





### กันชนหน้าดีไซน์สปอร์ต

โดดเด่นด้วยกระจังหน้าลายคาร์บอนไฟเบอร์เชื่อมต่อกันรอบคัน สะท้อนความสปอร์ตอย่างเป็นเอกลักษณ์

กันชนท้ายพร้อมดิฟฟิวเซอร์

เสริมความดุดันด้วยดิฟฟิวเซอร์สีแดงสด เติมเต็มให้ลุคสปอร์ต

ทรงพลังเต็มขั้น

# ล้ออัลลอยขนาด 18"

ดึงดูดทุกสายตากับล้ออัลลอยดีไซน์สปอร์ต พร้อมคาลิปเปอร์สีแดง ้มอบสมรรถนะการควบคุมเหนือชั้น



สปอยเลอร์พร้อมสัญลักษณ์ GT

ดีไซน์ใหม่ โฉบเฉี่ยวเหนือชั้น กับช่องลมทั้งสองข้างเพื่อลดแรงต้าน อากาศ ให้คุณขับเคลื่อนเต็มพลังได้อย่างมั่นใจ

• อุปกรณ์และสีในภาพอาจแตกต่างจากของจริง โปรดพิจารณารายการอุปกรณ์ในตารางท้ายแค็ตตาล็อกนี้

• อ้างอิงผลการทดสอบระยะทางการขับขี่ด้วยไฟฟ้าตามมาตรฐาน New European Driving Cycle (NEDC Standard) ทั้งนี้ระยะทางการขับขี่ที่ได้รับอาจแตกต่างกันไป ขึ้นอยู่กับปัจจัยต่างๆ เช่น อุณหภูมิแวดล้อม สไตล์การขับขี่ จำนวนผู้โดยสารในรถ เป็นต้น



## **LEVEL UP COMFORT**

ตอบโจทย์ไลฟ์สไตล์ความสปอร์ตเต็มพิกัด กับห้องโดยสารภายในสไตล์ Retro-Sport Futuristic โทนสีดำ-แดง พื้นที่กว้างขวาง พร้อมเทคโนโลยีและอุปกรณ์อำนวยความสะดวกให้ ส้มผัสประสบการณ์เดินทางในระดับที่เหนือชั้นขึ้นไปอีกขั้น





Electric Front Seats + Massage And Ventilation System เบาะนั่งคนขับและเบาะผู้โดยสารด้านหน้าระบบปรับไฟฟ้าพร้อมระบบระบายอากาศที่นั่งและระบบนวด

เบาะนั่งปรับไฟฟ้า 6 ทิศทางสำหรับผู้ขับและ 4 ทิศทางสำหรับผู้โดยสารด้านหน้า พร้อมระบบนวดไฟฟ้า และระบบระบายอากาศ เพื่อความสุนทรีย์ในทุกการเดินทาง


## **Electric Handsfree Tailgate**

ประตูท้ายเปิด-ปิดไฟฟ้าพร้อมระบบแฮนด์ฟรี

ให้คุณเก็บสัมภาระท้ายรถได้ง่ายและสะดวกมากขึ้น ด้วยประตูท้ายระบบอัตโนมัติ โดยไม่จำเป็น ต้องใช้มือจับเพียงแค่มีกุญแจรถอยู่กับตัว



## **INTELLIGENT DRIVING ASSIST**




• ระบบช่วยจอดรถอัจฉริยะ 3 รูปแบบ
(3 Types of integration intelligent parking)
สัมผัสการจอดรถที่สะดวกสบายแบบที่คุณไม่ต้องควบคุม
พวงมาลัยเอง โดยระบบจะตรวจจับวัตถุและเครื่องหมายบริเวณ
ช่องจอด พร้อมคำนวณพื้นที่และช่วยควบคุมรถให้จอดเอง
อัตโนมัติ ซึ่งครอบคลุมการจอดมากถึง 3 รูปแบบ

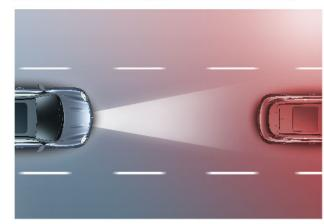


- •ระบบช่วยเบรกฉุกเฉินอัตโนมัติบนทางตรงและทางแยก (Auto emergency braking + intersection)
- ระบบช่วยเบรกฉุกเฉินที่ความเร็วตำ (Low speed emergency braking)

มอบความปลอดภัยสูงสุดให้ทั้งคุณและเพื่อนร่วมทางบนท้องถนน ด้วยเซ็นเซอร์ตรวจจับทางแยกคนเดินถนนรวมถึงรถด้านหน้าและ หลัง พร้อมส่งสัญญาณเตือนด้วยเสียงและเบรกอัตโนมัติเพื่อการ ขับขี่ที่ไร้กังวลในทุกเส้นทาง



• ระบบช่วยถอยหลังอัตโนมัติ (Auto reversing assistance) ให้คุณถอยรถได้สะดวกและปลอดภัยมากขึ้นแม้ในซอยแคบ ด้วยการ จดจำเส้นทางระยะ 50 เมตรล่าสุดที่ขับมาในเกียร์ D ด้วยความเร็วไม่ เกิน 30 กม./ชม. และช่วยควบคุมรถให้ถอยหลังกลับอัตโนมัติตาม เส้นทางที่บันทึกไว้เมื่อเปิดเริ่มระบบ โดยที่ระบบจะทำการเบรกฉุกเฉิน อัตโนมัติ หากตรวจพบสิ่งกีดขวางระหว่างที่ระบบกำลังทำงาน



- ระบบควบคุมความเร็วอัตโนมัติแบบแปรผันพร้อมการช่วย
   เข้าโค้งอัจฉริยะ
- (Adaptive cruise control with intelligent cornering) • ระบบควบคุมความเร็วอัตโนมัติที่ความเร็วต่ำ (Traffic jam assist)

ปรับลดความเร็วอัตโนมัติเมื่อมีรถอยู่ด้านหน้า และควบคุม ความเร็วของรถให้คงที่ พร้อมฟังก์ชั่นที่พิเศษกว่าใครกับระบบ ช่วยเข้าโค้งอัจฉริยะ ที่ช่วยลดความเร็วขณะเข้าโค้งเพื่อป้องกัน อุบัติเหตุ ให้การขับขี่ปลอดภัยขึ้นอีกขั้น



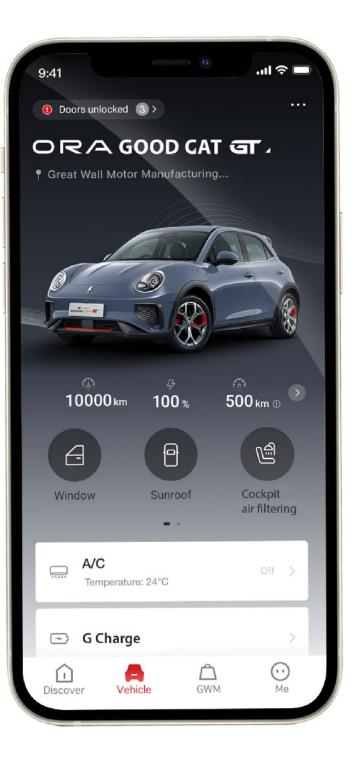
• ระบบควบคุมการเบรกขณะเข้าโค้ง (Cornering brake control)

เข้าโค้งได้อย่างมั่นใจ ด้วยระบบที่ช่วยควบคุมความเร็วของรถ ขณะเข้าโค้ง โดยลดความเร็วให้อยู่ในระดับที่เหมาะสมเพื่อความ ปลอดภัย และกลับสู่ความเร็วปกติเมื่อผ่านโค้งไปแล้ว



• กล้องแสดงภาพรอบทิศทาง 360 องศา (360° Surrounding camera)

กล้องความละเอียดสูง 4 ตัวรอบคัน แสดงภาพในมุมมองแบบ 360 องศา อำนวยความสะดวกให้ผู้ขับขี่สามารถเห็นมุมมอง ของรถได้รอบด้าน โดยระบบนี้จะเปิดการทำงานอัตโนมัติเมื่อเข้า สู่โหมดการถอยหลัง



#### INTELLIGENT APPLICATION



ระบบตรวจสอบสถานะ หลังคาซันรูฟ ระบบปิดหลังคาซันรูฟ



ระบบขอบเขตอิเล็กทรอนิกส์



ระบบตรวจสอบสถานะประตูห้อง โดยสารและประตูท้าย ระบบล็อกและปลดล็อกประต



ระบบตรวจสอบสถานะเบา ระบายอากาศ ระบบเปิดและปิดเบาะ ระบายอากาศ



ระบบตรวจสอบสถานะ ระบบปรับอากาศและฟอกอากาศ - ระบบเปิดและปิดระบบปรับอากาศ





ระบบตรวจสอบสถานะ หน้าต่างห้องโดยสาร ระบบปิดกระจก



ระบบค้นหาตำแหน่งรถยนต์
ระบบค้นหารถยนต์
ระบบตรวจสอบสถานะรถยนต์
ระบบตรวจสอบระยะทางทั้งหมด
และระยะทางวิ่งคงเหลือ
ระบบช่วยเตือนเมื่อสัญญาณ
กันขโมยทำงาน



ระบบตรวจสอบสถานะปริมาณ กำลังไฟแบตเตอรี่ไฟฟ้า ระบบช่วยเตือนเมื่อแบตเตอรี่ มีกำลังไฟต่ำ ระบบช่วยเตือนเมื่อแบตเตอรี่ มีความร้อนสูง



ระบบตรวจสอบสถานะ อุณหภูมิและแรงดันลมยาง




ระบบจัดการการชาร์จ ระบบตรวจสอบสถานะการชาร์จ แบตเตอรี่ไฟฟ้า

### VOICE COMMAND ระบบคำสั่งเสียง



Phone call



Air Condition



Seat Ventilation







Navigation





Weather Panoram



Panoramic Sunroof Windows

- อุปกรณ์และสีในภาพอาจแตกต่างจากของจริง โปรดพิจารณารายการอุปกรณ์ในตารางท้ายแค็ตตาล็อกนี้
- โปรดศึกษาข้อมูลเพิ่มเติมในคู่มือการใช้รถยนต์

Music and Radio

## **SPECIFICATIONS**

### ข้อมูลจำเพาะทางเทคนิคและอุปกรณ์มาตราฐาน

#### มิติรถยนต์

- ความยาว 4,254 มม.
- ความกว้าง 1.848 มม.
- ความสูง 1,596 มม.
- ระยะฐานล้อ 2,650 มม.
- ระยะห่างของล้อคู่หน้าและหลัง 1,573 / 1,593 มม.
- ความสูงใต้ท้องรถ 145 มม.

#### มอเตอร์ไฟฟ้าและแบตเตอรี่

- มอเตอร์ไฟฟ้าแบบ Permanent Magnet Synchronous Motor
- กำลังสูงสุด 126 กิโลวัตต์ (171 พีเอส)
- แรงบิดสูงสุด 250 นิวตัน-เมตร
- ความเร็วสูงสุด 152 (กิโลเมตร/ชั่วโมง)
- S:UU Launch control
- ประเภทแบตเตอรี่ แบตเตอรี่ลิเธียม Ternary
- ความจุแบตเตอรี่ 63.139 (กิโลวัตต์ ชั่วโมง)
- ระยะทางวิ่งสูงสุด (NEDC Mode) 500 กิโลเมตร

#### ระยะเวลาการชาร์จ

- การชาร์จแบบเร็วด้วยไฟฟ้ากระแสตรง DC (30%-->80%)\* ≈40 นาที
- การชาร์จแบบเร็วด้วยไฟฟ้ากระแสตรง DC (0%-->80%)\* ≈60 นาที
- การชาร์จแบบธรรมดาด้วยไฟฟ้ากระแสสลับ AC ≈10 ชั่วโมง

#### ระบบส่งกำลัง

- ระบบช่วงล่างด้านหน้า อิสระแมคเฟอร์สันสตรัทพร้อมเหล็กกันโคลง
- ระบบช่วงล่างด้านหลัง ทอร์ชันบีม
- ระบบพวงมาลัยไฟฟ้า
- ระบบเบรกด้านหน้าดิสก์เบรกแบบมีช่องระบายความร้อนพร้อมคาลิปเปอร์สีแดง
- ระบบเบรกด้านหลังดิสก์เบรกพร้อมคาลิปเปอร์สีแดง
- ล้ออัลลอยดีไซน์สปอร์ต 18" พร้อมยางขนาด 215/50 R18 พร้อมชุดซ่อมยางฉุกเฉิน

#### อูปกรณ์ภายนอก

- กระจังหน้าพร้อมระบบ Active Air Intake
- ระบบไฟหน้า LED อัจฉริยะพร้อมไฟ Welcome light แบบพิเศษ
- ระบบเปิด-ปิดไฟหน้าอัตโนมัติ
- ไฟส่องน้ำทางหลังดับรถยนต์
- ระบบปรับไฟสูง-ต่ำอัตโนมัติ
- ระบบไฟส่องสว่างเวลากลางวัน (Daytime Running Light)
- ระบบไฟท้ายแบบ LED พร้อมไฟ Welcome light แบบพิเศษ
- ระบบไฟตัดหมอกท้าย
- กระจกมองข้างปรับไฟฟ้าพร้อมไฟเลี้ยวพร้อมระบบพับเก็บไฟฟ้าและบันทึกตำแหน่ง
- ระบบปัดน้ำฝนอัตโนมัติ
- หลังคาซันรูฟแบบ Panoramic เปิด ปิดด้วยระบบไฟฟ้า
- ประตูท้ายเปิด-ปิดไฟฟ้าพร้อมระบบแฮนด์ฟรี

#### อุปกรณ์ภายใน

- สีภายใน สีดำ-แดง
- วัสดุตกแต่งแผงคอนโซลหน้า หนังกลับ
- ระบบเบรกมือไฟฟ้าพร้อมฟังก์ชันหยุดอัตโนมัติขณะรถหยุดนิ่ง
- เกียร์แบบ Electronic Shifter
- กุญแจ Smart Key และระบบ Quick Start System
- พวงมาลัยพร้อมสวิตซ์ควบคุมเครื่องเสียงและสวิตซ์ควบคุมจอแสดงข้อมูลการขับขี่
- แผงบังสัมภาระท้ายรถ
- วัสดูหุ้มเบาะ หนังสังเคราะห์
- เบาะคนขับด้านหน้าปรับไฟฟ้า 6 ทิศทาง
- เบาะผู้โดยสารด้านหน้าปรับไฟฟ้า 4 ทิศทาง

- ระบบระบายอากาศ สำหรับเบาะคนขับและผู้โดยสารด้านหน้า
- ระบบเบาะนวดไฟฟ้า สำหรับเบาะคนขับและผู้โดยสารด้านหน้า
- เบาะนั่งด้านหลัง พนักพิงเบาะพับได้แบบ 60:40
- เบาะนั่งด้านหลังมีที่พักแขนตอนกลางพร้อมที่วางแก้วน้ำ
- ระบบบันทึกตำแหน่งเบาะคนขับพร้อมระบบ Welcome seat
- ช่องต่อ USB สำหรับผู้โดยสารด้านหน้า 2 ตำแหน่ง
- ช่องต่อ USB สำหรับผู้โดยสารด้านหลัง 1 ตำแหน่ง
- ช่องต่อ USB สำหรับกล้องบันทึกภาพ 1 ตำแหน่ง • ช่องจ่ายไฟสำรอง 1 ตำแหน่ง
- ราวมือจับสำหรับผัโดยสาร
- ระบบไล่ฝ้าภายในห้องโดยสาร อัตโนมัติ
- กระจกไฟฟ้า 4 บานพร้อมระบบ One-Touch เปิด/ปิดอัตโนมัติ

#### ระบบความสะดวกสบาย

- หน้าจอแสดงผลข้อมูลการขับขี่ขนาด 7"
- ระบบชาร์จโทรศัพท์แบบไร้สาย
- ระบบล็อกประตูอัตโนมัติเมื่อถึงความเร็วที่กำหนด
- ระบบนำทาง
- ระบบเชื่อมต่อสมาร์ทโฟน
- ระบบสั่งการด้วยเสียง (Voice command)
- ระบบปรับอากาศอัตโนมัติพร้อมกรองอากาศ PM2.5
- ระบบอัพเกรดระบบผ่านออนไลน์ (FOTA Firmware Over-the-Air)

#### แอปพลิเคชันอัจฉริยะ

- การเชื่อมต่อผ่านแอปพลิเคชัน
- ระบบติดต่อศูนย์ลูกค้าสัมพันธ์ Call Center
- ระบบติดต่อเบอร์ฉุกเฉิน
- ระบบตรวจสอบสถานะหน้าต่างห้องโดยสาร
- ระบบตรวจสอบสถานะหลังคาซันรูฟ
- ระบบตรวจสอบสถานะเบาะระบายอากาศ
- ระบบตรวจสอบสถานะประตูห้องโดยสารและประตูท้าย
- ระบบตรวจสอบสถานะปริมาณกำลังไฟแบตเตอรี่ไฟฟ้า
- ระบบตรวจสอบสถานะการชาร์จแบตเตอรี่ไฟฟ้า
- ระบบตรวจสอบระยะทางทั้งหมดและระยะทางวิ่งคงเหลือ
- ระบบช่วยเตือนเมื่อแบตเตอรี่มีกำลังไฟต่ำ
- ระบบช่วยเตือนเมื่อแบตเตอรี่มีความร้อนสูง
- ระบบจัดการการชาร์จ
- ระบบช่วยเตือนเมื่อสัญญาณกันขโมยทำงาน
- ระบบตรวจสอบสถานะอุณหภูมิและแรงดันลมยาง
- ระบบค้นหาตำแหน่งรถยนต์
- ระบบขอบเขตอิเล็กทรอนิกส์
- ระบบตรวจสอบสถานะรถยนต์

#### การควบคุม

- ระบบสั่งการด้วยเสียง
- ระบบล็อกและปลดล็อกประต • ระบบปิดกระจก
- ระบบปิดหลังคาซันรูฟ
- ระบบเปิดและปิดระบบปรับอากาศ
- ระบบเปิดและปิดเบาะระบายอากาศ
- ระบบกรองอากาศภายในห้องโดยสาร
- ระบบคันหารถยนต์

#### ระบบความบันเทิง

- หน้าจอเครื่องเสียงแบบสัมผัส 10.25"
- ระบบปรับระดับเสียงอัตโนมัติตามความเร็วรถ
- จำนวนลำโพง 6
- รองรับ Bluetooth, MP5

• ระยะเวลาในการชาร์จขึ้นอยู่กับปัจจัยต่างๆ เช่น ระดับแบตเตอรี่ที่เหลืออยู่และกำลังไฟของสถานีชาร์จนั้นๆ เป็นต้น • ภาพทั้งหมดใช้เพื่อการโฆษณา อุปกรณ์และสีในภาพอาจแตกต่างจากของจริง และในรถยนต์แต่ละรุ่น • โปรดศึกษาข้อมูลเพิ่มเติมในคู่มือการใช้รถยนต์

#### ระบบความปลอดภัยและเทคโนโลยีอัจฉริยะ

- โหมดการขับขี่แบบมาตรฐาน/ สปอร์ต/ ECO/ ECO+/อัตโนมัติ
- เทคโนโลยีคันเร่งอัจฉริยะผู้ขับขี่สามารถเร่งหรือชะลอความเร็ว ได้เพียงคันเร่งเดียว (Intelligent Single Pedal)
- ระบบช่วยจอดรถอัจฉริยะ 3 รูปแบบ (IIP)
- ระบบควบคุมความเร็วอัตโนมั้ติแบบแปรผันพร้อมการช่วย เข้าโค้งอัจฉริยะ (Intelligent ACC)
- ระบบควบคุมความเร็วอัตโนมัติที่ความเร็วต่ำ (TJA)
- กล้องแสดงภาพรอบทิศทาง 360 องศา
- ระบบช่วยเบรกฉุกเฉินบนทางตรงและทางแยก (AEBI)
- ระบบช่วยเตือนเมื่อเสี่ยงต่อการชนด้านหน้า (FCW)
- ระบบช่วยเบรกฉุกเฉินที่ความเร็วต่ำ (LSEB)
- ระบบช่วยเลี่ยงการเข้าใกล้รถใหญ่จากด้านข้าง (WDS)
- ระบบช่วยควบคุมรถให้อยู่ในเลนในภาวะฉุกเฉิน (ELK)
- ระบบช่วยเตือนเมื่อรถออกนอกเลน (LDW)
- ระบบช่วยควบคุมรถให้อยู่ในเลน (LKA) • ระบบช่วยรักษาระยะให้อยู่กลางเลน (LCK)
- ระบบช่วยเตือนเมื่อต้องการเปลี่ยนเลน (LCA)
- ระบบช่วยเตือนมุมอับสายตา (BSD)
- ระบบช่วยเตือนเมื่อเสี่ยงต่อการถูกชนด้านหลัง (RCW)
- ระบบช่วยเตือนเมื่อมีรถในจุดอับสายตาขณะถอยหลัง (RCTA)
- ระบบช่วยเบรกเมื่อมีรถในจ<sup>ั</sup>ดอับสายตาขณะถอยหลัง (RCTB)

#### ระบบความปลอดภัยและเทคโนโลยีอัจฉริยะ

- ถูงลมนิรภัยคู่หน้า
- ถุ่งลมนิรภัยด้านข้าง และม่านถุงลม
- สวิตช์ปิดถุงลมนิรภัยผู้โดยสารด้านหน้า
- ระบบป้องกั่นล้อหมุนฟรีและควบคุมการลื่นไถล (TCS)
- ระบบควบคุมการเบรกขณะเข้าโค้ง (CBC)
- ระบบป้องกั่นล้อล็อก (ABS)
- ระบบกระจายแรงเบรก (EBD)
- ระบบควบคุมการทรงตัว (ESC)
- ระบบช่วยออกตัวบนทางชั้น (HSA)
- ระบบตรวจวัดแรงดันลมยาง (TPMS)
- ระบบแจ้งเตือนการเปิดประตู (DOW) • เซนเซอร์กะระยะด้านหน้า 6 จุด
- เซนเซอร์กะระยะด้านหลัง 6 จุด
- ระบบช่วยเตือนป้ายจราจร • ระบบช่วยเตือนเมื่อความเร็วสูงเกินค่าที่กำหนด
- ระบบเสียงแจ้งเตือนคนภายนอกรถขณะขับขี่ (VSG)
- จุดยึดเบาะนั่งเด็กแบบ ISOFIX
- ระบบช่วยถอยหลังอัตโนมัติ

#### **AFTER SALES SERVICE**

#### New Car Warranty

5 ปี หรือ 150,000 กิโลเมตร แล้วแต่อย่างใดอย่างหนึ่งถึงก่อน

ISP: Inclusive Service Package การรับประกันคุณภาพรถยนต์ใหม่ แพ็กเกจบำรุงรักษาตามระยะทาง

**Customer Service** 

ตลอด 24 ชั่วโมง

ติดต่อเจ้าหน้าที่ลูกค้าสัมพันธ์ได้

#### **EV Battery Warranty** การรับประกันแบตเตอรี่ EV

Pick up & Delivery Service บริการรับและส่งรถยนต์เข้าบำรงรักษา 8 ปี หรือ 180,000 กิโลเมตร ตามระยะทาง\* แล้วแต่อย่างใดอย่างหนึ่งถึงก่อน

#### Roadside Assistance บริการช่วยเหลือฉุกเฉิน 24 ชม. ระยะเวลา 5 ปี

**หมายเหตุ** \*ค่าบริการ 750 บาท ต่อเที่ยว (ไป-กลับ เท่ากับ 2 เที่ยว 1,500 บาท) ภายในระยะทาง 10 กิโลเมตร กิโลเมตรต่อไปคิดค่าบริการ 5 บาทต่อกิโลเมตร (ราคาดังกล่าวไม่รวมภาษีมูลค่าเพิ่ม 7%)

## **CAR DIMENSION**



1,848 mm



4,254 mm

## **EXTERIOR**





ล้ออัลลอย 18" พร้อมคาลิปเปอร์สีแดง



**GWM Application** 

ਰੋਂ AQUA GREY

(สีเทา)



**GWM Website** 

#### Great Wall Motor Manufacturing (Thailand) Co., Ltd

33/4 The Ninth Tower Grand Rama 9 Tower B, 31st floor TNB01-04, Rama 9 Road, Huaykwang, Huaykwang, Bangkok 10310

Tel. 02 668 8888 (7) ORA Thailand

